



# Wegweiser „meineQSEH“: Lehrgänge verwalten

**VBG**  
Qualitätssicherungsstelle  
Erste Hilfe

h2060360  
Max Mustermann  
Testfirma  
Abmelden 

Ermächtigte Stelle

Mein Konto

Sie befinden sich hier: [Ermächtigte Stelle](#) / [Lehrgänge verwalten](#)

Ermächtigte Stelle verwalten


Ermächtigungen anzeigen



Lehrkräfte verwalten

Verwaltungskreise zuordnen

**Lehrgänge verwalten**


Postfach bearbeiten

 **Kontakt**








 0931 79 43 396  
 E-Mail senden

Lehrgänge verwalten

Dieser Service unterstützt Sie bei der Verwaltung Ihrer Lehrgänge. Sie können neue Lehrgänge erstellen, bearbeiten oder stornieren. Bitte beachten Sie, dass Lehrgänge für eine Lehrgangsart nur angelegt werden können, wenn Ihrer Ermächtigten Stelle auch eine entsprechende Ermächtigung zum heutigen Tag vorliegt.

 Lehrgang anlegen

Suche

Reg.Nr. 	Startdatum 	Lehrgangsart 	Zeitl. Verlauf 	Lehrstätte 	Intern 	Status 	Aktionen
202304HMH	28.04.2023	EH Ausbildung	8 - 16	Test Test 1, 12345 Test		Abgeschlossen	

1 Lehrgänge

<<

Zurück

**1**

Vor

>>

Zurück

Unter „Lehrgänge verwalten“ finden Sie Ihre bereits gemeldeten Lehrgänge.

Hier können Sie auch neue Lehrgänge anlegen.

Da sich die Meldesystematik zum alten System unterscheidet erhalten Sie hier Registriernummern die aus Zahlen und Buchstaben bestehen. Diese können jedoch ganz regulär mit den zuständigen Unfallversicherungsträgern abgerechnet werden

## Wegweiser „meineQSEH“: Lehrgänge verwalten

### Lehrgang anlegen

Hier können Sie Ihren Lehrgang anlegen oder bearbeiten. Wählen Sie *Speichern* um die Änderungen zu übernehmen. Sie kehren automatisch auf die Listenansicht zurück. Bitte beachten Sie, dass beim Bearbeiten von Lehrgängen keine neuen Veranstaltungsorte mehr erfasst werden können.

#### Allgemeine Informationen

Art des Lehrgangs \*  
- Bitte auswählen -

Beginn (Datum) \*  
TT.mm.jjjj

Zeitlicher Verlauf \*  
Eingabe erforderlich

Interner Vermerk

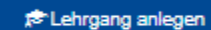
#### Veranstaltungsort

Optionsmöglichkeit \*  
☒ Neue Veranstaltungsort erfassen und zuordnen.  
☐ Bestehenden Veranstaltungsort zuordnen.

Veranstaltungsort \*  
Test Test 1, 12345 Test

Zurück

Speichern

 Lehrgang anlegen

Über den Button  
können Sie weitere Lehrgänge melden.

Die „Art des Lehrgangs“ wählen Sie über das  
DropDown-Menü.

Art des Lehrgangs \*  
- Bitte auswählen -

Beginn (Datum) \*  
TT.mm.jjjj

Zeitlicher Verlauf \*  
Eingabe erforderlich

Interner Vermerk

Veranstaltungsort

- Bitte auswählen -  
BS Aufbaulehrgang  
BS Fortbildung  
BS Grundlehrgang  
EH Ausbildung  
EH Fortbildung  
EH Lehrkräfteausbildung  
EH Lehrkräftefortbildung  
Erste-Hilfe-Schulung Bildungs- und Betreuungseinrichtungen für Kinder

Erfassen Sie einen neuen  
Veranstaltungsort.

In diesem Rahmen sind auch die Daten  
des Organisers/Ansprechpartners  
innerhalb des Unternehmens (Inhouse-  
Schulungen) einzutragen.

Bei Schulungen in Ihren eigenen  
Räumen benennen Sie bitte den  
Ansprechpartner aus dem eigenen  
Haus.

Veranstaltungsort

Optionsmöglichkeit \*  
☒ Neue Veranstaltungsort erfassen und zuordnen.  
☐ Bestehenden Veranstaltungsort zuordnen.

Firmenbezeichnung \*  
Eingabe erforderlich

Name/Vorname Organisator \*  
Eingabe erforderlich

Strasse/Hausnummer \*  
Eingabe erforderlich

PLZ/Ort \*  
Eingabe erforderlich

### Lehrgang anlegen

Hier können Sie Ihren Lehrgang anlegen oder bearbeiten. Wählen Sie *Speichern* um die Änderungen zu übernehmen. Sie kehren automatisch auf die Listenansicht zurück. Bitte beachten Sie, dass beim Bearbeiten von Lehrgängen keine neuen Veranstaltungsorte mehr erfasst werden können.

#### Allgemeine Informationen

Art des Lehrgangs \*  
- Bitte auswählen -

Beginn (Datum) \*  
TT.mm.jjjj

Zeitlicher Verlauf \*  
Eingabe erforderlich

Interner Vermerk

#### Veranstaltungsort

Optionsmöglichkeit \*  
☐ Neue Veranstaltungsort erfassen und zuordnen.  
☒ Bestehenden Veranstaltungsort zuordnen.

Veranstaltungsort \*  
Test Test 1, 12345 Test

[Zurück](#) [Speichern](#)

Alternativ wählen Sie  
einen bereits  
bestehenden  
Veranstaltungsort

Wichtig:  
Speichern nicht  
vergessen

Zum 15.01.2025 ändert und erweitert sich die Bezeichnung der Lehrgangsarten. Damit wird in erster Linie den verschiedenen Möglichkeiten der Ausbilder-Aus- und Fortbildung Rechnung getragen.

Bisherige Nr.	Bisherige Bezeichnung
1	EH Ausbildung
2	EH Fortbildung
3	BS Grundlehrgang
4	BS Aufbaulehrgang
5	BS Fortbildung
6	EH Lehrkräfteausbildung
7	EH Lehrkräftefortbildung
8	Erste-Hilfe-Schulung Bildungs- und Betreuungseinrichtungen für Kinder
9	EH Bildungseinrichtungen Fortbildung
9	(nicht mehr in Gebrauch; aber abgeschlossene Lehrgangsmeldungen mit dieser Nummer im System vorhanden )



Neue Nr.	Neue Bezeichnung
10	EH Ausbildung
11	EH Fortbildung
12	EH-Schulung Bildungs- und Betreuungseinrichtungen für Kinder
30	BS Grundausbildung
31	BS Aufbaulehrgang
32	BS Fortbildung
50	LK EH Ausbildung (Kombinationslehrgang, 56 UE)
51	LK EH Ausbildung (Themenbereich I, 24 UE)
52	LK EH Ausbildung (Themenbereich II, 32 UE)
53	LK EH Fortbildung Präsenz
54	LK EH Fortbildung Hybrid (Online + Präsenz)
55	LK EH Fortbildung BiBe Präsenz
56	LK EH Fortbildung BiBe Hybrid (Online + Präsenz)
70	LK BS Ausbildung (24 UE, 16 UE)
71	LK BS Fortbildung Präsenz
72	LK BS Fortbildung Hybrid (Online + Präsenz)

**WICHTIG:**  
Es besteht für Sie als Ausbildungsstelle kein Handlungsbedarf.